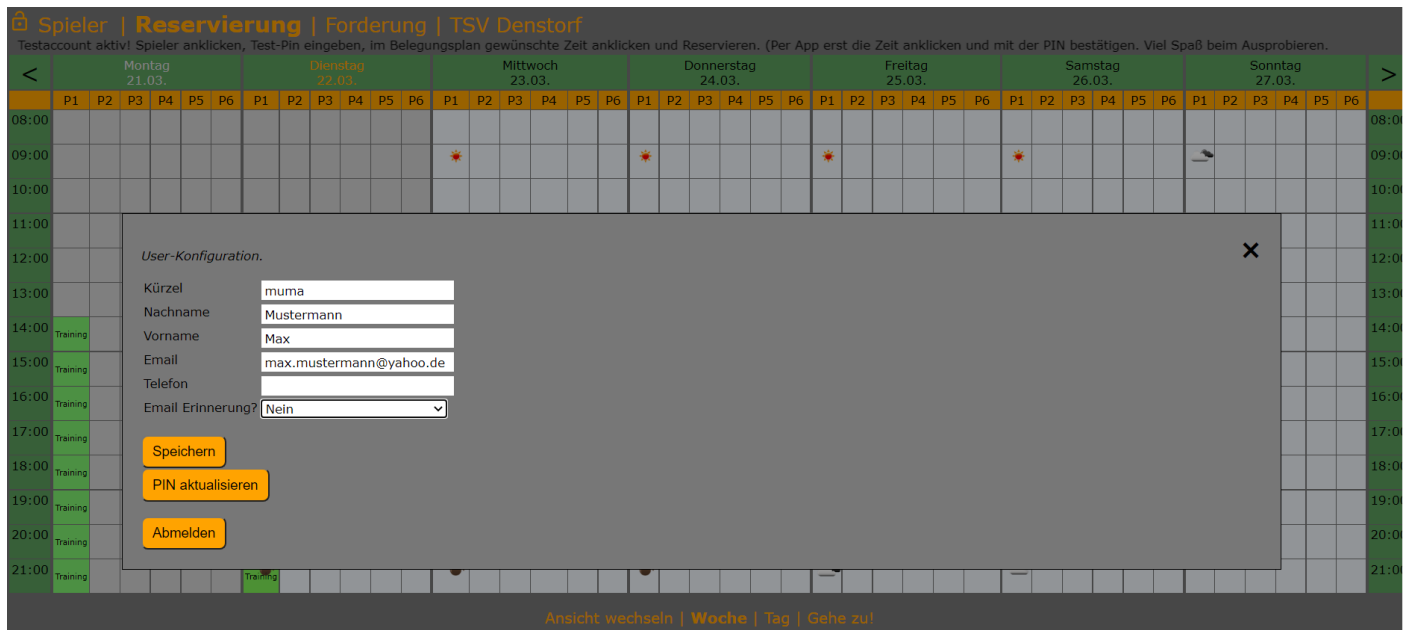


## Inhaltsverzeichnis

<b>Anmeldung.....</b>	<b>2</b>
<b>Reservierung von Plätzen (über den Browser).....</b>	<b>4</b>
<b>Stornierung von Plätzen (über den Browser) .....</b>	<b>6</b>
<b>Forderung von Vereinsmitgliedern (über den Browser) .....</b>	<b>7</b>
<b>Reservierung von Plätzen (über die App) .....</b>	<b>10</b>



(3)



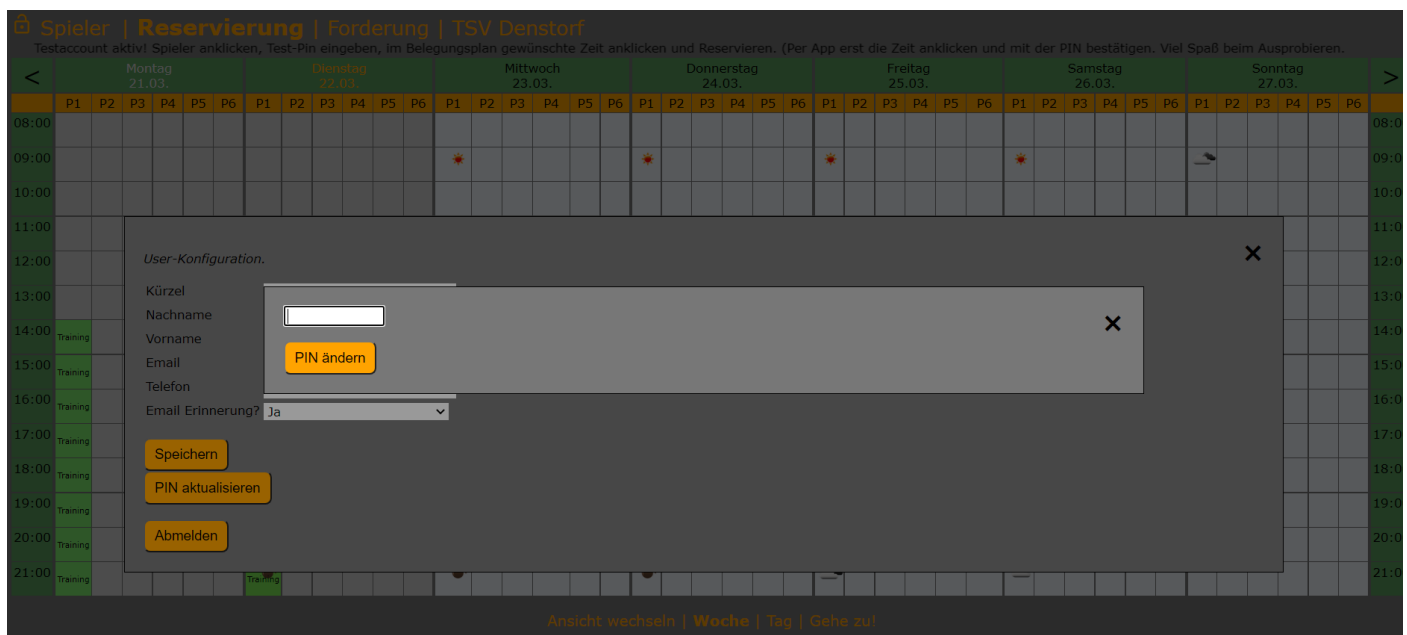
The screenshot shows the 'Reservierung' (Reservation) section of the TSV Denstorf app. A modal window titled 'User-Konfiguration.' is open, allowing users to update their profile. The modal contains the following fields and buttons:

- Kürzel:** muma
- Nachname:** Mustermann
- Vorname:** Max
- Email:** max.mustermann@yahoo.de
- Telefon:** (empty field)
- Email Erinnerung?:** Nein (dropdown menu)
- Buttons:** Speichern, PIN aktualisieren, Abmelden

The background shows a weekly calendar grid with days from Monday (Montag 21.03.) to Sunday (Sonntag 27.03.) and time slots from 08:00 to 21:00. Some slots are marked with red stars, indicating reservations.

- Du hast die Möglichkeit, Deine persönlichen Daten zu ändern. Trage dazu die von Dir gewünschten Informationen in die dafür vorgesehenen Felder ein und klicke im Anschluss auf den Button 'Speichern', um die Änderungen zu sichern. Sofern Du über Deine einzelnen Platzreservierungen und -stornierungen per E-Mail informiert werden möchtest, wähle vor dem Speichern in dem Feld 'E-Mail Erinnerung?' über das Dropdown-Menü 'Ja' aus.
- Es wird dringend empfohlen, bei der ersten Anmeldung den persönlichen Zugangscode zu ändern, da dieser andernfalls missbräuchlich verwendet werden könnte. Klicke dafür auf den Button 'PIN aktualisieren'.

(4)



The screenshot shows the same 'User-Konfiguration.' modal window, but with a 'PIN ändern' (Change PIN) button highlighted. The modal contains the following fields and buttons:

- Kürzel:** muma
- Nachname:** (empty field)
- Vorname:** Max
- Email:** max.mustermann@yahoo.de
- Telefon:** (empty field)
- Email Erinnerung?:** Ja (dropdown menu)
- Buttons:** PIN ändern, Speichern, PIN aktualisieren, Abmelden

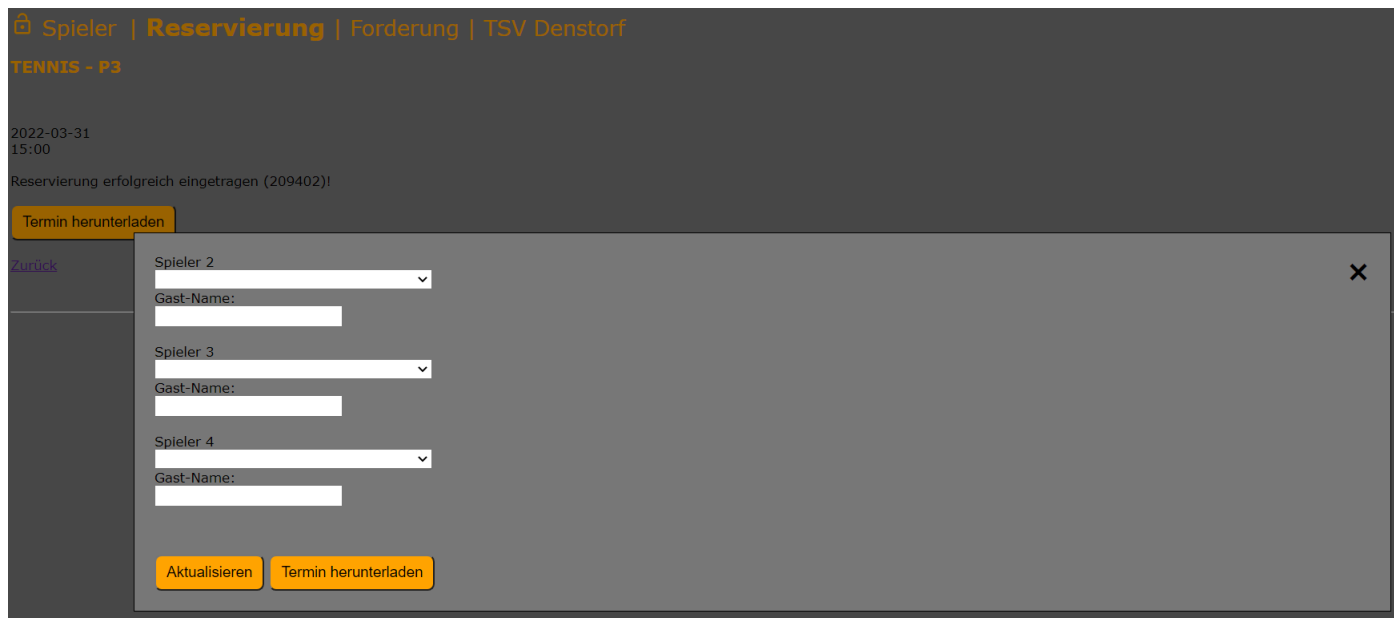
The background shows the same weekly calendar grid as in the previous screenshot.

- Der neue PIN muss mindestens aus vier Zeichen bestehen. Dabei ist es irrelevant, ob dies Buchstaben oder Ziffern sind.
- Trage die vier Zeichen in das leere Feld ein und klicke auf den Button 'PIN ändern'.



- Bevor Du den Platz über den Button 'Reservieren' fest belegen kannst, musst Du das Kontrollkästchen des Hinweises 'Bitte Reservierung wieder freigeben, solltest du doch nicht am gebuchten Termin spielen können' aktivieren.

(3)



Spieler | **Reservierung** | Forderung | TSV Denstorf

TENNIS - P3

2022-03-31  
15:00

Reservierung erfolgreich eingetragen (209402)!

Termin herunterladen

Zurück

Spieler 2  
Gast-Name:

Spieler 3  
Gast-Name:

Spieler 4  
Gast-Name:

Aktualisieren Termin herunterladen

- Um die Platzbelegung abschließen zu können, musst Du in den freien Feldern Deine/n Mitspieler/in eintragen. Wähle dazu je nach Konkurrenz (Einzel, Doppel oder Mixed) die gewünschten Namen der Mitspieler/innen über das jeweilige Dropdown-Menü aus.
- Sofern Du mit einem/einer Gastspieler/in (Einzel) oder mit mehreren Gastspieler/innen (Doppel bzw. Mixed) spielen möchtest, kannst Du dies in den Feldern 'Gast-Name' vermerken. Bitte beachte, dass Gastspieler/innen zusätzlich auch weiterhin handschriftlich in der Liste im Eingangsbereich des Vereinsheims eingetragen werden müssen.
- Um die Platzbelegung abzuschließen, klicke auf den Button 'Aktualisieren'.

## Stornierung von Plätzen (über den Browser)

(1)

Spieler

Reservierung

Forderung

TSV Denstorf

Testaccount aktiv! Spieler anklicken, Test-Pin eingeben, im Belegungsplan gewünschte Zeit anklicken und Reservieren. (Per App erst die Zeit anklicken und mit der PIN bestätigen. Viel Spaß beim Ausprobieren.)

<

Montag  
28.03.

Dienstag  
29.03.

Mittwoch  
30.03.

Donnerstag  
31.03.

Freitag  
01.04.

Samstag  
02.04.

Sonntag  
03.04.

>

P1

P2

P3

P4

P5

P6

P1

P2

P3

P4

P5

P6

P1

P2

P3

P4

P5

P6

P1

P2

P3

P4

P5

P6

P1

P2

P3

P4

P5

P6

P1

P2

P3

P4

P5

P6

P1

P2

P3

P4

P5

P6

08:00

09:00

10:00

11:00

12:00

13:00

14:00

15:00

16:00

17:00

18:00

19:00

20:00

21:00

08:00

09:00

10:00

11:00

12:00

13:00

14:00

15:00

16:00

17:00

18:00

19:00

20:00

21:00

- Reservierte Plätze müssen zwingend wieder für die anderen Mitglieder freigegeben werden, wenn diese nicht in Anspruch genommen werden. Dies gilt auch für kurzfristige Absagen/Ausfälle.
- Um einen Platz zu stornieren, klicke die Platzreservierung an.

(2)

[Spieler](#) | **Reservierung** | [Forderung](#) | TSV Denstorf

**TENNIS - P4**

2022-03-31  
15:00

angemeldet als frva - Valentin Franke

[Reservierung stornieren](#)

[Zurück](#)

---



**TSV Denstorf**

Wieder da seit 1946




Reservierung und Forderung leicht gemacht!

- Um die Stornierung abzuschließen, klicke auf den Button 'Reservierung stornieren'.

## Forderung von Vereinsmitgliedern (über den Browser)

(1)

[Spieler](#) | [Reservierung](#) | **Forderung** | TSV Denstorf  
Damen | Herren | Alle Forderungen



**TSV Denstorf**  
Wieder da seit 1946

**mySporti**  
Reservierung und Forderung leicht gemacht!

- MySporti bietet die Möglichkeit, andere Vereinsmitglieder zu fordern. Dazu wird ein klassisches Pyramiden-System verwendet.
- Um ein anderes Vereinsmitglied zu fordern, klicke zunächst auf den Reiter 'Forderung'. Wähle im nächsten Schritt die gewünschte Konkurrenz – Damen oder Herren – aus.
- Klicke im Anschluss in der Pyramide auf Deinen Namen.

(2)

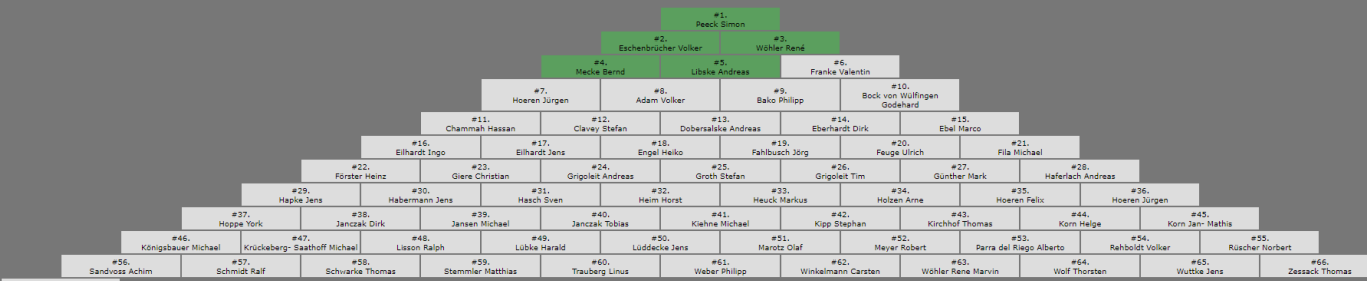
[Spieler](#) | [Reservierung](#) | **Forderung** | TSV Denstorf  
Damen | **Herren** | Alle Forderungen

**Valentin Franke (#6)**

**Mögliche Forderungen:**

Peeck Simon (#1)  
Eschenbrücher Volker (#2)  
Wöhler René (#3)  
Mecke Bernd (#4)  
Libske Andreas (#5)

**Pyramide**



- Es werden Dir nun alle Vereinsmitglieder angezeigt, die Du fordern kannst. Diese sind auf der linken Seite namentlich aufgeführt sowie in der Pyramide grün markiert.

(3)

[🔒 Spieler](#) | [Reservierung](#) | **Forderung** | TSV Denstorf  
Damen | **Herren** | Alle Forderungen

**Valentin Franke (#6)**

**vs.**

**Wöhler Wöhler (#3)**

PIN:

**FORDERN!**

[Zurück](#)

---



**TSV Denstorf**  
Wieder da seit 1946



**mySporti**  
Reservierung und Forderung leicht gemacht!

- Klicke in der Pyramide das Vereinsmitglied an, das Du fordern möchtest.
- Um die Forderung abzuschließen, trage Deinen persönlichen Zugangscode in das Feld 'PIN' ein und bestätige diesen durch Anklicken des Buttons 'FORDERN!'.

(4)

[🔒 Spieler](#) | **Reservierung** | [Forderung](#) | TSV Denstorf

**TENNIS - P4**

2022-03-31  
12:00

Reservierung erfol

**Termin herunterl**

[Zurück](#)

Ist die Reservierung für eine der folgenden Forderungen:

**Mit Forderung verbinden**

---

Spieler 2  
  
Gast-Name:

Spieler 3  
  
Gast-Name:


Spieler 4  
  
Gast-Name:

**Aktualisieren** **Termin herunterladen**

- Wenn Du ein Vereinsmitglied gefordert hast, erfolgt die Reservierung eines Platzes wie oben unter 'Reservierung von Plätzen' beschrieben.
- Bei der Auswahl der/des Gegnerin/Gegners wähle in dem Feld 'Ist die Reservierung für eine der folgenden Forderungen' das geforderte Vereinsmitglied aus und klicke den Button 'Mit Forderung verbinden' an.



(5)

 [Spieler](#) | [Reservierung](#) | **[Forderung](#)** | [TSV Denstorf](#)  
[Damen](#) | **[Herren](#)** | [Alle Forderungen](#)

**Valentin Franke (#6)**

**Aktuelle Forderung:**

Wähler René | Eingetragen: 26.03.2022

Ergebnis:

- ☐ GEWONNEN
- ☐ VERLOREN
- ☐ ICH w.o.
- ☐ p5 w.o.

Ergebnis:

PIN:

- Zur Eingabe des Ergebnisses klicke unter dem Reiter 'Forderung' in der Pyramide erneut Deinen Namen an.
- Wähle anschließend aus, ob Du gewonnen oder verloren hast und trage das Ergebnis ein.
- Um die Eingabe abzuschließen, trage Deinen persönlichen Zugangscode in das Feld 'PIN' ein und bestätige diesen durch Anklicken des Buttons 'eintragen'.



## Reservierung von Plätzen (über die App)

- Gib auf der Startseite in der Suchfunktion entweder die PLZ der Gemeinde Vechelde (38159) oder den Vereinsnamen ein und wähle TSV Denstorf aus. Durch die Aktivierung des Favoriten-Symbols (Herz) kannst Du den Verein als Favorit speichern, so dass dieser beim nächsten Mal sofort sichtbar wird.
- Anschließend kannst Du die gewünschten Uhrzeiten auf den Plätzen auswählen.
- Oberhalb der angezeigten Uhrzeiten kannst Du durch einen Klick auf das Feld 'Datum und Uhrzeit auswählen' die gewünschten Zeiten einstellen und einen Platz auswählen.
- Um die Reservierung eines Platzes abzuschließen, klicke zunächst auf den oberen Pfeil unten rechts in der Ecke und gib anschließend Deine persönliche PIN ein.
- Stornierungen sind über die App nicht möglich und müssen daher über den Browser erfolgen.